



MUNICIPIO DE MONTEMORELOS, N.L.

GOBIERNO DEL MUNICIPIO DE
MONTEMORELOS, NUEVO LEÓN
Tesorería Municipal

TERCER AVANCE DE GESTION FINANCIERA 2024

JULIO - SEPTIEMBRE 2024

INDICE

LEY DISCIPLINA FINANCIERA

- 1.- ESTADO DE SITUACION FINANCIERA DETALLADO
- 2.- INFORME ANALITICO DE LA DEUDA Y OTROS PASIVOS
- 3.- INFORME ANALITICO DE OBLIGACIONES DIFERENTE DE FINANCIAMIENTOS **(NO APLICA)**
- 4.- BALANCE PRESUPUESTARIO
- 5.- ESTADO ANALITICO DE INGRESOS DETALLADO
- 6.- ESTADO ANALITICO DEL EJERCICIO DEL PRESUPUESTO DE EGRESOS DETALLADO
 - A. ESTADO ANALITICO DEL EJERCICIO DEL PRESUPUESTO DE EGRESOS DETALLADO (CLASIFICACION POR OBJETO DEL GASTO)
 - B. ESTADO ANALITICO DEL EJERCICIO DEL PRESUPUESTO DE EGRESOS DETALLADO (CLASIFICACION ADMINISTRATIVA)
 - C. ESTADO ANALITICO DEL EJERCICIO DEL PRESUPUESTO DE EGRESOS DETALLADO (CLASIFICACION FUNCIONAL)
 - D. ESTADO ANALITICO DEL EJERCICIO DEL PRESUPUESTO DE EGRESOS DETALLADO (CLASIFICACION DE SERVICIOS PERSONALES POR CATEGORIA)
- 7.- PROYECCION DE INGRESOS Y EGRESOS
- 8.- INFORME SOBRE ESTUDIOS ACTUARIALES (FORMATO 8)
- 9.- INFORME DE AVANCE GESTION FINANCIERA ENDEUDAMIENTO NETO (NO APLICA)
- 10.- INFORME AVANCE GESTION FINANCIERA INTERESES DE LA DEUDA (NO APLICA)

MUNICIPIO DE MONTEMORELOS, N.L.
Estado de Situación Financiera Detallado - LDF
Al 30 de septiembre de 2024 y 2023
(En pesos, con centavos)

2024

2023

ACTIVO

	2024	2023		2024	2023
ACTIVO CIRCULANTE			PASIVO CIRCULANTE		
EFFECTIVO Y EQUIVALENTES			CUENTAS POR PAGAR A CORTO PLAZO		
EFFECTIVO	119,091,357.32	138,645,199.90	Servicios Personales por pagar a Corto Plazo	89,940,140.19	119,203,121.57
BANCOS/TESORERIA	14,000.00	14,000.00	PROVEEDORES POR PAGAR A CORTO PLAZO	0.00	0.00
Bancos/Depositos y Otros	117,818,338.77	137,199,128.76	Contratistas por Obras Publicas por Pagar a Corto Plazo	48,255,322.05	22,489,207.18
INVERSIONES TEMPORALES (HASTA 3 MESES)	0.00	0.00	PARTICIPACIONES Y APORTACIONES POR PAGAR A CORTO PLAZO	467,715.43	8,874,945.78
FONDOS CON AFECTACION ESPECIFICA	1,259,018.55	1,432,071.14	Transferencias otorgadas por pagar a Corto Plazo	0.00	5,120.00
DEPOSITOS DE FONDOS DE TERCEROS EN GARANTIA V/O ADMINISTRACION	0.00	0.00	Intereses, Comisiones y Otros Gastos de la Deuda Publica por Pagar a Corto Plazo	69,636,144.10	97,477,585.68
OTROS EFECTIVOS Y EQUIVALENTES	9,639,225.59	9,195,411.21	Retenciones y Contribuciones por pagar a Corto Plazo	0.00	0.00
DERECHOS A RECIBIR EFECTIVO O EQUIVALENTES	1,218,906.17	1,615,939.17	Devoluciones de la Ley de Ingresos por Pagar a Corto Plazo	-28,424,161.39	-9,643,741.07
INVERSIONES FINANCIERAS DE CORTO PLAZO	-60,099.00	-38,397.00	Otras Cuentas por Pagar a Corto Plazo	0.00	0.00
CUENTAS POR COBRAR A CORTO PLAZO	42,310.37	0.00	DOCUMENTOS POR PAGAR A CORTO PLAZO	0.00	0.00
DEUDORES DIVERSOS POR COBRAR A CORTO PLAZO	0.00	0.00	Documentos Comerciales por pagar a Corto Plazo	0.00	0.00
INGRESOS POR RECUPERAR A CORTO PLAZO	8,438,108.05	7,617,869.05	Documentos con Contratistas por Obras Publicas por Pagar a Corto Plazo	0.00	0.00
Prestamos otorgados a Corto Plazo	0.00	0.00	Otros Documentos por pagar a Corto Plazo	0.00	0.00
Otros Derechos a recibir efectivo o equivalentes a Corto Plazo	0.00	0.00	PORCIÓN A CORTO PLAZO DE LA DEUDA PÚBLICA A LARGO PLAZO	954,606.61	7,621,273.25
DERECHOS A RECIBIR BIENES O SERVICIOS	0.00	0.00	PORCIÓN A CORTO PLAZO DE LA DEUDA PÚBLICA INTERNA	954,606.61	7,621,273.25
Anticipo a proveedores por adquisición de bienes y prestación de servicios a corto plazo	0.00	0.00	PORCIÓN A CORTO PLAZO DE LA DEUDA PÚBLICA EXTERNA	0.00	0.00
Anticipo a proveedores por adquisición de bienes inmuebles y muebles a Corto Plazo	0.00	0.00	PORCIÓN A CORTO PLAZO DE ARRENDAMIENTO FINANCIERO	0.00	0.00
Anticipo a proveedores por adquisición de bienes intangibles a Corto Plazo	0.00	0.00	TÍTULOS Y VALORES A CORTO PLAZO	0.00	0.00
Anticipo a Contratistas por Obras Publicas a Corto Plazo	0.00	0.00	Títulos y Valores de la Deuda Publica Interna a Corto Plazo	0.00	0.00
Otros Derechos a recibir bienes o servicios a Corto Plazo	0.00	0.00	Títulos y Valores de la Deuda Publica Externa a Corto Plazo	0.00	0.00
INVENTARIOS (NO APLICA)	0.00	0.00	PASIVOS DIFERIDOS A CORTO PLAZO	0.00	0.00
Inventario de Mercancías Terminadas	0.00	0.00	Ingresos Cobrados por Adelantado a Corto Plazo	0.00	0.00
Inventario de Mercancías en Proceso de Elaboración	0.00	0.00	Intereses Cobrados por Adelantado a Corto Plazo	0.00	0.00
Inventario de Mercancías Primas, Materiales y Suministros para Producción	0.00	0.00	Otros Pasivos Diferidos a Corto Plazo	0.00	0.00
Bienes en Tránsito	0.00	0.00	FONDOS Y BIENES DE TERCEROS EN GARANTIA Y/O ADMINISTRACION A CORTO PLAZO	0.00	0.00
ALMACENES (NO APLICA)	0.00	0.00	Fondos en Garantía a Corto Plazo	0.00	0.00
Almacén de Materiales y Suministros de Consumo	0.00	0.00	Fondos en Administración a Corto Plazo	0.00	0.00
ESTIMACION POR PÉRDIDA O DETERIORO DE ACTIVOS CIRCULANTES	0.00	0.00	Fondos Contingentes a Corto Plazo	0.00	0.00
Estimaciones para Cuentas Incobrables por Derechos a recibir Efectivo o Equivalentes	0.00	0.00	Fondos de Fideicomisos, Mandatos y Contratos Análogos a Corto Plazo	0.00	0.00
Estimación por Deterioro de Inventarios	0.00	0.00	Otros Fondos de terceros en Garantía y/o Administración a Corto Plazo	0.00	0.00
OTROS ACTIVOS CIRCULANTES	0.00	0.00	Valores y Bienes en Garantía a Corto Plazo	0.00	0.00
Valores en Garantía	0.00	0.00	PROVISIONES A CORTO PLAZO	0.00	0.00
Bienes Derivados de Embargos, Decomisos, Asguaramientos y Dación en Pago	0.00	0.00	Provisión para Demandas y Juicios a Corto Plazo	0.00	0.00
			Provisión para Contingencias a Corto Plazo	0.00	0.00
			Otras Provisiones a Corto Plazo	0.00	0.00
			OTROS PASIVOS A CORTO PLAZO	0.00	0.00
			Ingresos por Clasificar	0.00	0.00
			Recaudación por Participar	0.00	0.00
			Otros Pasivos Circulantes	0.00	0.00
Total de ACTIVO CIRCULANTE	128,730,582.91	161,117,161.43	Total de PASIVO CIRCULANTE	90,894,746.80	126,824,394.82

ACTIVO NO CIRCULANTE			PASIVO NO CIRCULANTE		
INVERSIONES FINANCIERAS A LARGO PLAZO	0.00	635,151.00	CUENTAS POR PAGAR A LARGO PLAZO	0.00	0.00
TÍTULOS Y VALORES A LARGO PLAZO	0.00	0.00	Proveedores por pagar a Largo Plazo	0.00	0.00
FIDEICOMISOS, MANDATOS Y CONTRATOS ANALOGOS	0.00	635,151.00	Contratistas por Obras Publicas por Pagar a Largo Plazo	0.00	0.00
PARTICIPACIONES Y APORTACIONES DE CAPITAL	0.00	0.00	DOCUMENTOS POR PAGAR A LARGO PLAZO	0.00	0.00
DERECHOS A RECIBIR EFECTIVO O EQUIVALENTES A LARGO PLAZO	0.00	0.00	Documentos Comerciales por pagar a Largo Plazo	0.00	0.00
Documentos por Cobrar a Largo Plazo	0.00	0.00	Documentos con Contratistas por Obras Publicas por pagar a Largo Plazo	0.00	0.00
Deudores diversos a Largo Plazo	0.00	0.00	Otros Documentos por pagar a Largo Plazo	0.00	0.00
Ingresos por recuperar a Largo Plazo	0.00	0.00	DEUDA PÚBLICA A LARGO PLAZO	2,326,250.45	3,280,857.05
PRESTAMOS OTORGADOS A LARGO PLAZO	0.00	0.00	Títulos y Valores de la Deuda Publica Interna a Largo Plazo	0.00	0.00
Otros Derechos a recibir efectivo o equivalentes a Largo Plazo	302,846,072.45	249,727,803.16	Títulos y Valores de la Deuda Publica Externa a Largo Plazo	0.00	0.00
BIENES INMUEBLES, INFRAESTRUCTURA Y CONSTRUCCIONES EN PROCESO	169,135,393.26	169,135,393.26	Préstamos de la Deuda Publica Externa por Pagar a Largo Plazo	2,326,250.45	3,280,857.05
Terrenos	83,672.00	83,672.00	Arrendamiento Financiero por Pagar a Largo Plazo	0.00	0.00
Viviendas	17,445,398.17	17,445,398.17	PASIVOS DIFERIDOS A LARGO PLAZO	0.00	0.00
Edificios no Habitacionales	0.00	0.00	Intereses Cobrados por Adelantado a Largo Plazo	0.00	0.00
Infraestructura	84,969,579.49	62,312,622.73	Otros Pasivos Diferidos a Largo Plazo	0.00	0.00
CONSTRUCCIONES EN PROCESO EN BIENES DE DOMINIO PÚBLICO	31,212,029.53	750,717.00			
CONSTRUCCIONES EN PROCESO EN BIENES PROPIOS	0.00	0.00			
Otros Bienes Inmuebles	56,541,791.68	50,027,658.78			


MOBILIARIO Y EQUIPO DE ADMINISTRACIÓN	9,333,092.02	9,333,092.02	0.00	0.00
MOBILIARIO Y EQUIPO EDUCACIONAL Y RECREATIVO	4,230,708.79	1,473,942.09	0.00	0.00
EQUIPO E INSTRUMENTAL MÉDICO Y DE LABORATORIO	215,077.21	215,077.21	0.00	0.00
VEHÍCULOS Y EQUIPO DE TRANSPORTE	21,570,680.62	18,546,380.62	0.00	0.00
Equipo de Defensa y Seguridad	2,685,612.86	2,685,612.86	0.00	0.00
MAQUINARIA, OTROS EQUIPOS Y HERRAMIENTAS	6,220,914.08	5,863,757.24	0.00	0.00
COLECCIONES, OBRAS DE ARTE Y OBJETOS VALIOSOS	699,020.00	699,020.00	0.00	0.00
ACTIVOS BIOLÓGICOS	11,210,776.74	11,210,776.74	0.00	0.00
ACTIVOS INTANGIBLES	1,583,512.40	1,583,512.40	0.00	0.00
Software	1,572,794.00	1,572,794.00	0.00	0.00
PATENTES, MARCAS Y DERECHOS	0.00	0.00	0.00	0.00
CONCESIONES Y FRANQUICIAS	0.00	0.00	0.00	0.00
LICENCIAS	0.00	0.00	0.00	0.00
Otros Activos Intangibles	10,718.40	10,718.40	0.00	0.00
DEPRECIACIÓN, DETERIORO Y AMORTIZACIÓN ACUMULADA DE BIENES	-14,784,773.27	-14,662,525.86	0.00	0.00
Depreciación Acumulada de Bienes Inmuebles	-7,709,009.19	-7,709,009.19	0.00	0.00
Depreciación Acumulada de Infraestructura	0.00	0.00	0.00	0.00
Depreciación acumulada de Bienes Muebles	-7,075,764.08	-6,953,516.67	0.00	0.00
Deterioro Acumulado de Activos Biológicos	0.00	0.00	0.00	0.00
Amortización acumulada de Activos Intangibles	0.00	0.00	0.00	0.00
ACTIVOS DIFERIDOS	0.00	0.00	0.00	0.00
Estudios, Formulación y Evaluación de Proyectos	0.00	0.00	0.00	0.00
Derechos sobre bienes en régimen de arrendamiento Financiero	0.00	0.00	0.00	0.00
Gastos Pagados por Adelantado a Largo Plazo	0.00	0.00	0.00	0.00
ANTICIPOS A LARGO PLAZO	0.00	0.00	0.00	0.00
Beneficios al Retiro de empleados pagados por adelantado	0.00	0.00	0.00	0.00
Otros Activos Diferidos	0.00	0.00	0.00	0.00
ESTIMACIÓN POR PÉRDIDA O DETERIORO DE ACTIVOS NO CIRCULANTES	0.00	0.00	0.00	0.00
Estimaciones por Pérdida de Cuentas Incobrables de Documentos por Cobrar a Largo Plazo	0.00	0.00	0.00	0.00
Estimaciones por Pérdida de Cuentas Incobrables de Deudores Diversos por Cobrar a Largo Plazo	0.00	0.00	0.00	0.00
Estimaciones por Pérdida de Cuentas Incobrables de Ingresos por Cobrar a Largo Plazo	0.00	0.00	0.00	0.00
Estimaciones por Pérdida de Cuentas Incobrables de Préstamos Otorgados a Largo Plazo	0.00	0.00	0.00	0.00
Estimaciones por Pérdida de Otras Cuentas Incobrables a Largo Plazo	0.00	0.00	0.00	0.00
OTROS ACTIVOS NO CIRCULANTES	0.00	0.00	0.00	0.00
Bienes en Concesión	0.00	0.00	0.00	0.00
Bienes en Arrendamiento Financiero	0.00	0.00	0.00	0.00
Bienes en Comodato	0.00	0.00	0.00	0.00
Total de ACTIVO NO CIRCULANTE	346,186,603.26	287,311,599.48	0.00	0.00
Total de ACTIVO	474,917,186.17	448,428,760.91	0.00	0.00

Bajo protesta de decir verdad declaramos que los Estados Financieros y sus Notas son razonablemente correctos y responsabilidad del emisor.

C. MIGUEL ANGEL SALAZAR RANGEL
PRESIDENTE MUNICIPAL



C. HERIBERTO ROLANDO TREVIÑO URBINA
SINDICO PRIMERO SUPLENTE



FONDOS Y BIENES DE TERCEROS EN GARANTÍA Y/O ADMINISTRACIÓN A LARGO PLAZO	0.00	0.00	0.00	0.00
Fondos en Garantía a Largo Plazo	0.00	0.00	0.00	0.00
Fondos en Administración a Largo Plazo	0.00	0.00	0.00	0.00
Fondos Contingentes a Largo Plazo	0.00	0.00	0.00	0.00
Fondos de Fideicomisos, Mandatos y Contratos Análogos a Largo Plazo	0.00	0.00	0.00	0.00
Otros Fondos de Terceros en Garantía y/o Administración a Largo Plazo	0.00	0.00	0.00	0.00
Valores y Bienes en Garantía a Largo Plazo	0.00	0.00	0.00	0.00
PROVISIONES A LARGO PLAZO	0.00	0.00	0.00	0.00
Provisión para Demandas y Juicios a Largo Plazo	0.00	0.00	0.00	0.00
Provisión para Pensiones a Largo Plazo	0.00	0.00	0.00	0.00
Provisión para Contingencias a Largo Plazo	0.00	0.00	0.00	0.00
Otras Provisiones a Largo Plazo	0.00	0.00	0.00	0.00
Total de PASIVO NO CIRCULANTE	2,326,250.45	3,280,857.05	0.00	0.00
Total de PASIVO	93,220,997.25	130,105,251.87	0.00	0.00
HACIENDA PÚBLICA/ PATRIMONIO	0.00	0.00	0.00	0.00
HACIENDA PÚBLICA/PATRIMONIO CONTRIBUIDO	0.00	0.00	0.00	0.00
Aportaciones	0.00	0.00	0.00	0.00
Revaluaciones del Patrimonio	0.00	0.00	0.00	0.00
Donaciones de Capital	0.00	0.00	0.00	0.00
HACIENDA PÚBLICA /PATRIMONIO GENERADO	381,696,188.92	318,323,509.04	0.00	0.00
Resultados del Ejercicio (Ahorro/ Desahorro)	70,909,130.99	83,813,534.98	0.00	0.00
RESULTADO DE EJERCICIOS ANTERIORES	183,478,158.04	110,377,960.87	0.00	0.00
Superávit o Déficit por Revaluación Acumulada	0.00	0.00	0.00	0.00
Modificaciones al Patrimonio	0.00	0.00	0.00	0.00
REVALUOS	0.00	0.00	0.00	0.00
Revaluo de Bienes Inmuebles	0.00	0.00	0.00	0.00
Revaluo de Bienes Muebles	0.00	0.00	0.00	0.00
Revaluo de Bienes Intangibles	0.00	0.00	0.00	0.00
Otros Revaluos	0.00	0.00	0.00	0.00
RESERVAS	0.00	0.00	0.00	0.00
Reservas de Patrimonio	0.00	0.00	0.00	0.00
Reservas Territoriales	0.00	0.00	0.00	0.00
Reservas por Contingencias	0.00	0.00	0.00	0.00
RECIFICACIONES DE RESULTADOS DE EJERCICIOS ANTERIORES	127,308,899.89	124,132,913.19	0.00	0.00
Cambios en Políticas Contables	9,637,951.12	6,461,964.42	0.00	0.00
Cambios por Errores Contables	0.00	0.00	0.00	0.00
Cambio en Políticas Cuentas por Pagar	0.00	0.00	0.00	0.00
Cambio en Políticas de Financiamiento	-29,144,427.97	-29,144,427.97	0.00	0.00
Cambio en Políticas Bienes Muebles e Inmuebles	146,815,376.74	146,815,376.74	0.00	0.00
EXCESO O INSUFICIENCIA EN LA ACTUALIZACIÓN DE LA HACIENDA PÚBLICA/PATRIMONIO	0.00	0.00	0.00	0.00
Resultado por posición monetaria	0.00	0.00	0.00	0.00
Resultado por tenencia de Activos no monetarios	0.00	0.00	0.00	0.00
Total de HACIENDA PÚBLICA/ PATRIMONIO	381,696,188.92	318,323,509.04	0.00	0.00
Total de PASIVO Y HACIENDA PÚBLICA/ PATRIMONIO	474,917,186.17	448,428,760.91	0.00	0.00

C. ARQDO JIMENEZ DE LA CRUZ
TESORERO MUNICIPAL





MUNICIPIO DE MONTEMORELOS, N.L.
Informe Analítico de la Deuda Pública y Otros Pasivos - LDF
Del 1 de Enero al 30 de Septiembre de 2024
(En pesos, con centavos)

Denominación de la Deuda Pública y Otros Pasivos	Saldo al 31 de diciembre de 2023 (d)	Disposiciones del Periodo (e)	Amortizaciones del Periodo (f)	Revaluaciones, Reclasificaciones (g) y Otros Ajustes	Saldo Final del Periodo (h) h=d+e-f+g	Pago de Intereses del Periodo (i)	Pago de Comisiones y demás costos asociados durante el Periodo (j)
1. Deuda Pública (1=A+B)							
A. Corto Plazo (A=a1+a2+a3)	715,954.95			0.00	954,606.60		
a1) Instituciones de Crédito- Banobras	17,142,857.16		17,142,857.16		0		
a2) Títulos y Valores							
a3) Arrendamientos Financieros							
B. Largo Plazo (B=b1+b2+b3)	3,280,857.05		-954,606.00	0.00	2,326,250.45		
b1) Instituciones de Crédito- Banobras							
b2) Títulos y Valores							
b3) Arrendamientos Financieros							
2. Otros Pasivos	110,471,572.81				89,940,140.19		
3. Total de la Deuda Pública y Otros Pasivos (3=1+2)	131,611,241.97				93,220,997.24		

4. Deuda Contingente (Informativo)

- A. Deuda Contingente 1
- B. Deuda Contingente 2
- C. Deuda Contingente XX

5. Valor de Instrumentos Bono Cupón Cero (Informativo)

- A. Instrumento Bono Cupón Cero 1
- B. Instrumento Bono Cupón Cero 2
- C. Instrumento Bono Cupón Cero XX

Obligaciones a Corto Plazo

6. Obligaciones a Corto Plazo (Informativo)

- A. Crédito 1
- B. Crédito 2
- C. Crédito XX

Bajo protesta de decir verdad declaramos que los Estados Financieros y sus Notas son razonablemente correctos y responsabilidad del emisor.


C. MIGUEL ANGEL SALAZAR RANGEL
PRESIDENTE MUNICIPAL


C. HERIBERTO ROLANDO TREVIÑO URBINA
SINDICO PRIMERO SUPLENTE


C. AROLDO JIMENEZ DE LA CRUZ
TESORERO MUNICIPAL



MUNICIPIO DE MONTEMORELOS, N.L.
 Informe Analítico de Obligaciones Diferentes de Financiamientos - LDF
 Del 1 de Enero al 30 de Septiembre de 2024
 (En pesos, con centavos)

Denominación de las Obligaciones Diferentes de Financiamientos	Fecha del Contrato	Fecha de inicio de operación del proyecto	Fecha de vencimiento	Monto de la inversión pactado	Plazo pactado	Monto promedio mensual del pago de la contraprestación	Monto promedio mensual del pago de la contraprestación correspondiente al pago de inversión	Monto pagado de la inversión actualizado al XX de XXXX de 20XX	Monto pendiente por pagar de la inversión al XX de XXXX de 20XX
--	--------------------	---	----------------------	-------------------------------	---------------	--	---	--	---

A. Asociaciones Público Privadas (APP-s) (A=a+b+c+d)

- a) APP 1
- b) APP 2
- c) APP 3
- d) APP XX


B. Otros Instrumentos (B=a+b+c+d)

- a) Otro Instrumento 1
- b) Otro Instrumento 2
- c) Otro Instrumento 3
- d) Otro Instrumento XX

C. Total de Obligaciones Diferentes de Financiamiento (C=A+B)

NO APLICA

Bajo protesta de decir verdad declaramos que los Estados Financieros y sus Notas son razonablemente correctos y responsabilidad del emisor.


 C. MIGUEL ANGEL SALAZAR RANGEL
 PRESIDENTE MUNICIPAL


 C. HERIBERTO ROLANDO TREVIÑO URBINA
 SINDICO PRIMERO SUPLENTE


 C. AROLDO JIMENEZ DE LA CRUZ
 TESORERO MUNICIPAL



MUNICIPIO DE MONTEMORELOS, N.L.

Balance Presupuestario - LDF

Del 1 de enero al 30 de septiembre de 2024

(En pesos, con centavos)

Concepto	Estimado / Aprobado	Devengado	Recaudado / Pagado
A. Ingresos Totales (A = A1+A2+A3)	700,000,000.00	332,542,767.33	332,542,767.33
A1. Ingresos de Libre Disposición	526,960,245.00	254,791,459.48	254,791,459.48
A2. Transferencias Federales Etiquetadas	129,300,641.00	77,751,307.85	77,751,307.85
A3. Financiamiento Neto	20,000,000.00	0.00	0.00
	0.00	0.00	0.00
B. Egresos Presupuestarios1 (B = B1+B2)	700,000,000.00	318,702,438.87	315,799,579.90
B1. Gasto No Etiquetado	0.00	1,017,738.05	1,017,738.05
B2. Gasto Etiquetado	700,000,000.00	317,684,700.82	314,781,841.85
	0.00	0.00	0.00
C. Remanentes del Ejercicio Anterior (C = C1+C2)	90,452,411.41	101,717,118.67	101,717,118.67
C1. Remanentes de Ingresos de Libre Disposición aplicados en el periodo	766,653.61	166,918.70	166,918.70
C2. Remanentes de Transferencias Federales Etiquetadas aplicados en el periodo	89,685,757.80	101,550,199.97	101,550,199.97
	0.00	0.00	0.00
I. Balance Presupuestario (I = A – B + C)	90,452,411.41	115,557,447.13	118,460,306.10
II. Balance Presupuestario sin Financiamiento Neto (II = I - A3)	70,452,411.41	115,557,447.13	118,460,306.10
III. Balance Presupuestario sin Financiamiento Neto y sin Remanentes del Ejercicio Anterior (III= II - C)	-20,000,000.00	13,840,328.46	16,743,187.43
	0.00	0.00	0.00
E. Intereses, Comisiones y Gastos de la Deuda (E = E1+E2)	0.00	0.00	0.00
E1. Intereses, Comisiones y Gastos de la Deuda con Gasto No Etiquetado	0.00	0.00	0.00
E2. Intereses, Comisiones y Gastos de la Deuda con Gasto Etiquetado	0.00	0.00	0.00
	0.00	0.00	0.00
IV. Balance Primario (IV = III + E)	-20,000,000.00	13,840,328.46	16,743,187.43
	0.00	0.00	0.00
F. Financiamiento (F = F1 + F2)	0.00	0.00	0.00
F1. Financiamiento con Fuente de Pago de Ingresos de Libre Disposición	0.00	0.00	0.00
F2. Financiamiento con Fuente de Pago de Transferencias Federales Etiquetadas	0.00	0.00	0.00
G. Amortización de la Deuda (G = G1 + G2)	0.00	0.00	0.00
G1. Amortización de la Deuda Pública con Gasto No Etiquetado	0.00	0.00	0.00
G2. Amortización de la Deuda Pública con Gasto Etiquetado	0.00	0.00	0.00
	0.00	0.00	0.00
A3. Financiamiento Neto (A3 = F – G)	0.00	0.00	0.00
	0.00	0.00	0.00

A1. Ingresos de Libre Disposición	526,960,245.00	254,791,459.48	254,791,459.48
A3.1 Financiamiento Neto con Fuente de Pago de Ingresos de Libre Disposición (A3.1 = F1 – G1)	0.00	0.00	0.00
F1. Financiamiento con Fuente de Pago de Ingresos de Libre Disposición	0.00	0.00	0.00
G1. Amortización de la Deuda Pública con Gasto No Etiquetado	0.00	0.00	0.00
B1. Gasto No Etiquetado (sin incluir Amortización de la Deuda Pública)	0.00	1,017,738.05	1,017,738.05
C1. Remanentes de Ingresos de Libre Disposición aplicados en el periodo	766,653.61	166,918.70	166,918.70
	0.00	0.00	0.00
V. Balance Presupuestario de Recursos Disponibles (V = A1 + A3.1 – B1 + C1)	527,726,898.61	253,940,640.13	253,940,640.13
VI. Balance Presupuestario de Recursos Disponibles sin Financiamiento Neto (VI = V – A3.1)	527,726,898.61	253,940,640.13	253,940,640.13
	0.00	0.00	0.00
A2. Transferencias Federales Etiquetadas	129,300,641.00	77,751,307.85	77,751,307.85
A3.2 Financiamiento Neto con Fuente de Pago de Transferencias Federales Etiquetadas (A3.2 = F2 – G2)	0.00	0.00	0.00
F2. Financiamiento con Fuente de Pago de Transferencias Federales Etiquetadas	0.00	0.00	0.00
G2. Amortización de la Deuda Pública con Gasto Etiquetado	0.00	0.00	0.00
B2. Gasto Etiquetado (sin incluir Amortización de la Deuda Pública)	700,000,000.00	317,684,700.82	314,781,841.85
C2. Remanentes de Transferencias Federales Etiquetadas aplicados en el periodo	89,685,757.80	101,550,199.97	101,550,199.97
	0.00	0.00	0.00
VII. Balance Presupuestario de Recursos Etiquetados (VII = A2 + A3.2 – B2 + C2)	-481,013,601.20	-138,383,193.00	-135,480,334.03
VIII. Balance Presupuestario de Recursos Etiquetados sin Financiamiento Neto (VIII = VII – A3.2)	-481,013,601.20	-138,383,193.00	-135,480,334.03

Bajo protesta de decir verdad declaramos que los Estados Financieros y sus Notas son razonablemente correctos y responsabilidad del emisor.


 C. MIGUEL ANGEL SALAZAR RANGEL
 PRESIDENTE MUNICIPAL


 C. AROLDO JIMENEZ DE LA CRUZ
 TESORERO MUNICIPAL


 C. HERIBERTO ROLANDO TREVIÑO URBINA
 SINDICO PRIMERO SUPLENTE



MUNICIPIO DE MONTEMORELOS, N.L.
Estado Analítico de Ingresos Detallado - I.D.F
Del 1 de Enero al 30 de Septiembre de 2024
(En pesos, con centavos)

Concepto	Estimado (1)	Ampliaciones / (Reducciones) (2)	Modificado (3=1+2)	Devengado (4)	Recaudado (5)	Diferencia (6=5-1)
Ingresos de Libre Disposición						
IMPUESTOS	97,335,000.00	0.00	97,335,000.00	52,966,349.99	52,966,349.99	-44,368,650.01
CONTRIBUCIONES DE MEJORAS	800,000.00	0.00	800,000.00	0.00	0.00	-800,000.00
DERECHOS	71,800,124.00	0.00	71,800,124.00	20,576,091.96	20,576,091.96	-51,224,032.04
PRODUCTOS	12,520,000.00	0.00	12,520,000.00	2,316,525.20	2,316,525.20	-10,203,474.80
APROVECHAMIENTOS	10,100,000.00	0.00	10,100,000.00	3,030,996.04	3,030,996.04	-7,069,003.96
Participaciones	147,022,146.00	0.00	147,022,146.00	145,346,016.46	145,346,016.46	-1,676,129.54
Fondo General de Participaciones	112,417,693.00	0.00	112,417,693.00	130,951,873.88	130,951,873.88	18,534,180.88
Fondo Nacional de Fomento Municipal	20,527,683.00	0.00	20,527,683.00	13,440,098.07	13,440,098.07	-7,087,584.93
Fondo de Fiscalización	7,504,100.00	0.00	7,504,100.00	515,530.05	515,530.05	-6,988,569.95
Impuesto Especial Sobre Producción y Servicios	3,625,542.00	0.00	3,625,542.00	215,100.35	215,100.35	-3,410,441.65
Ventas Final de Diésel y Gasolina	2,947,128.00	0.00	2,947,128.00	223,414.11	223,414.11	-2,723,713.89
FONDO PARA MUNICIPIOS	0.00	0.00	0.00	0.00	0.00	0.00
Incentivos Derivados de la Colaboración Fiscal	67,472,551.00	0.00	67,472,551.00	36,213,173.01	36,213,173.01	-31,259,377.99
Fondos Descentralizados Estatales	17,905,596.00	0.00	17,905,596.00	16,038,578.84	16,038,578.84	-1,867,017.16
Fondo de Desarrollo Municipal	12,000,000.00	0.00	12,000,000.00	1,350,000.00	1,350,000.00	-10,650,000.00
Impuesto sobre Automóviles Nuevos (ISAN)	4,243,431.00	0.00	4,243,431.00	853,895.87	853,895.87	-3,389,535.13
Fondo de Compensación del ISAN	594,629.00	0.00	594,629.00	0.00	0.00	-594,629.00
Control Vehicular	955,606.00	0.00	955,606.00	23,963.93	23,963.93	-931,642.07
Tenencia o uso de Vehículos	0.00	0.00	0.00	0.00	0.00	0.00
Fondo de Seguridad Municipal	31,773,289.00	0.00	31,773,289.00	17,946,734.37	17,946,734.37	-13,826,554.63
Transferencias y Asignaciones	0.00	0.00	0.00	0.00	0.00	0.00
Convenios	0.00	0.00	0.00	0.00	0.00	0.00
FISE / Intereses 2016	0.00	0.00	0.00	0.00	0.00	0.00
Otros Ingresos de Libre Disposición	173,230,895.00	0.00	173,230,895.00	8,793,632.83	8,793,632.83	-164,437,262.17
ISN	8,081,086.00	0.00	8,081,086.00	0.00	0.00	-8,081,086.00
Proyectos de Obras de Infraestructura	5,000,000.00	0.00	5,000,000.00	0.00	0.00	-5,000,000.00
Aportación para Imp. 3% sobre Nómina	9,448,205.00	0.00	9,448,205.00	0.00	0.00	-9,448,205.00
ISR Participable	10,658,028.00	0.00	10,658,028.00	0.00	0.00	-10,658,028.00
Programa empleo temporal (PET)	0.00	0.00	0.00	0.00	0.00	0.00
Programa de Apoyo Estatal	135,962,339.00	0.00	135,962,339.00	0.00	0.00	-135,962,339.00
Participaciones Diversas	4,081,237.00	0.00	4,081,237.00	8,307,981.83	8,307,981.83	4,226,744.83
DIF PROGRAMAS DIVERSOS	0.00	0.00	0.00	485,651.00	485,651.00	485,651.00
I. Total de Ingresos de Libre Disposición	580,280,716.00	0.00	580,280,716.00	269,242,785.49	269,242,785.49	-311,037,930.51
Ingresos Excedentes de Ingresos de Libre Disposición						
Transferencias Federales Etiquetadas						
Aportaciones	99,719,284.00	0.00	99,719,284.00	63,299,981.84	63,299,981.84	-36,419,302.16
FISM Aportación Federal	0.00	0.00	0.00	0.00	0.00	0.00
FORTAMUN Aportación Federal	67,521,756.00	0.00	67,521,756.00	42,415,994.64	42,415,994.64	-25,105,761.36
Infraestructura	32,097,528.00	0.00	32,097,528.00	20,883,987.20	20,883,987.20	-11,213,540.80
FISE / Intereses A.A.	0.00	0.00	0.00	0.00	0.00	0.00
FISM / Intereses A.A.	100,000.00	0.00	100,000.00	0.00	0.00	-100,000.00
FONDO PARA PROYECTOS DE INFRAESTRUCTURA MUNICIPAL	0.00	0.00	0.00	0.00	0.00	0.00
Convenios	0.00	0.00	0.00	0.00	0.00	0.00
PIARE	0.00	0.00	0.00	0.00	0.00	0.00
Fondos Distintos de Aportaciones	0.00	0.00	0.00	0.00	0.00	0.00
PAREIB	0.00	0.00	0.00	0.00	0.00	0.00
Transferencias, Asignaciones, Subsidios y Subvenciones, y Pensiones y Jubilaciones	0.00	0.00	0.00	0.00	0.00	0.00
Otras Transferencias Federales Etiquetadas	0.00	0.00	0.00	0.00	0.00	0.00
II. Total de Transferencias Federales Etiquetadas	99,719,284.00	0.00	99,719,284.00	63,299,981.84	63,299,981.84	-36,419,302.16
III. INGRESOS DERIVADOS DE FINANCIAMIENTO						
INGRESOS DERIVADOS DE FINANCIAMIENTO	20,000,000.00	0.00	20,000,000.00	0.00	0.00	-20,000,000.00
IV. Total de Ingresos (IV=I+II+III)	700,000,000.00	0.00	700,000,000.00	332,542,767.33	332,542,767.33	-367,457,232.67
Datos Informativos						
1. Ingresos Derivados de Financiamientos con Fuente de Pago de Ingresos de Libre Disposición						
2. Ingresos Derivados de Financiamientos con Fuente de Pago de Transferencias Federales Etiquetadas						
3. Ingresos Derivados de Financiamientos (3=1+2)	20,000,000.00	0.00	20,000,000.00	0.00	0.00	-20,000,000.00

Bajo protesta de decir verdad declaramos que los Estados Financieros y sus Notas son razonablemente correctos y responsabilidad del emisor.

C. MIGUEL ANGEL SALAZAR RANGEL
PRESIDENTE MUNICIPAL

C. HERIBERTO ROLANDO TREVIÑO URBINA
SINDICO PRIMERO SUPLENTE


C. AROLDI JIMENEZ DE LA CRUZ
TESORERO MUNICIPAL



MUNICIPIO DE MONTEMORELOS, N.L.
Estado Analítico del Ejercicio del Presupuesto de Egresos Detallado - LDF
Clasificación por Objeto del Gasto (Capítulo y Concepto)
Del 1 de enero al 30 de septiembre de 2024
(En pesos, con centavos)

Concepto	Aprobado (1)	Ampliaciones / (Reducciones) (2)	Modificado (3=1+2)	Devengado (4)	Pagado (5)	Subejercicio (6=3-4)
Gasto No Etiquetado	0.00		1,991,150.00	1,017,738.05	1,017,738.05	973,411.95
Inversión Pública	0.00		1,991,150.00	1,017,738.05	1,017,738.05	973,411.95
6100 OBRA PÚBLICA EN BIENES DE DOMINIO PÚBLICO	0.00		1,991,150.00	1,017,738.05	1,017,738.05	973,411.95
Gasto Etiquetado	700,000,000.00	-1,209,331.26	698,790,668.74	317,684,700.82	314,781,841.85	381,105,967.92
Servicios Personales	237,278,454.00	0.00	237,278,454.00	136,585,478.65	135,681,525.45	100,692,975.35
1100 REMUNERACIONES AL PERSONAL DE CARÁCTER PERMANENTE	155,832,507.00	0.00	155,832,507.00	86,067,015.26	86,067,015.26	69,765,491.74
1200 REMUNERACIONES AL PERSONAL DE CARÁCTER TRANSITORIO	12,484,900.00	0.00	12,484,900.00	11,963,467.30	11,958,718.30	521,432.70
1300 REMUNERACIONES ADICIONALES Y ESPECIALES	53,035,504.00	0.00	53,035,504.00	8,928,590.60	8,928,590.60	44,106,913.40
1400 SEGURIDAD SOCIAL	363,900.00	0.00	363,900.00	56,100.00	56,100.00	307,800.00
1500 OTRAS PRESTACIONES SOCIALES Y ECONÓMICAS	15,561,643.00	0.00	15,561,643.00	29,570,305.49	28,671,101.29	-14,008,662.49
Materiales y Suministros	111,100,677.00	0.00	111,100,677.00	44,500,871.20	42,832,265.88	66,599,805.80
2100 MATERIALES DE ADMINISTRACIÓN, EMISIÓN DE DOCUMENTOS Y ARTÍCULOS OFICIALES	11,554,800.00	0.00	11,554,800.00	2,380,635.10	2,380,635.10	9,174,164.90
2200 ALIMENTOS Y UTENSILIOS	5,853,400.00	0.00	5,853,400.00	1,985,554.59	1,985,554.59	3,867,845.41
2300 MATERIAS PRIMAS Y MATERIALES DE PRODUCCIÓN Y COMERCIALIZACIÓN	0.00	0.00	0.00	565.00	565.00	-565.00
2400 MATERIALES Y ARTÍCULOS DE CONSTRUCCIÓN Y DE REPARACIÓN	39,848,000.00	0.00	39,848,000.00	13,360,918.16	13,360,918.16	26,487,081.84
2500 PRODUCTOS QUÍMICOS, FARMACÉUTICOS Y DE LABORATORIO	6,020,504.00	0.00	6,020,504.00	1,201,194.48	1,190,674.91	4,819,309.52
2600 COMBUSTIBLES, LUBRICANTES Y ADITIVOS	30,418,223.00	0.00	30,418,223.00	23,156,982.59	21,498,896.84	7,261,240.41
2700 VESTUARIO, BLANCOS, PRENDAS DE PROTECC. Y ART	3,632,000.00	0.00	3,632,000.00	784,342.32	784,342.32	2,847,657.68
2800 MATERIALES Y SUMINISTROS PARA SEGURIDAD	720,000.00	0.00	720,000.00	22,734.12	22,734.12	697,265.88
2900 HERRAMIENTAS, REFACCIONES Y ACC. MENORES	13,053,750.00	0.00	13,053,750.00	1,607,944.84	1,607,944.84	11,445,805.16
Servicios Generales	192,885,937.00	0.00	192,885,937.00	115,278,264.59	115,057,964.14	77,607,672.41
3100 SERVICIOS BÁSICOS	25,112,850.00	0.00	25,112,850.00	18,275,814.53	18,152,782.08	6,837,035.47
3200 SERVICIOS DE ARRENDAMIENTO	68,541,000.00	0.00	68,541,000.00	41,825,604.15	41,825,604.15	26,715,395.85
3300 SERVICIOS PROFESIONALES, CIENTÍFICOS, TÉCNICOS	5,736,203.00	0.00	5,736,203.00	1,299,982.73	1,299,982.73	4,436,220.27
3400 SERVICIOS FINANCIEROS, BANCARIOS Y COMERC.	2,727,300.00	0.00	2,727,300.00	1,334,125.10	1,334,125.10	1,393,174.90
3500 SERVICIOS DE INST., REP., MANTENIMIENTO Y CONSERV.	59,694,871.00	0.00	59,694,871.00	42,938,985.70	42,938,985.70	16,755,905.30
3600 SERVICIOS DE COMUNICACIÓN SOCIAL Y PUBLICIDAD	12,115,600.00	0.00	12,115,600.00	2,143,754.00	2,143,754.00	9,971,846.00
3700 SERVICIOS DE TRASLADO Y VIÁTICOS	945,000.00	0.00	945,000.00	18,109.09	18,109.09	926,890.91
3800 SERVICIOS OFICIALES	6,402,600.00	0.00	6,402,600.00	1,913,545.98	1,913,545.98	4,489,054.02
3900 OTROS SERVICIOS GENERALES	11,610,513.00	0.00	11,610,513.00	5,528,363.31	5,431,095.31	6,082,149.69
Transferencias, Asignaciones, Subsidios y Otras Ayudas	17,018,000.00	0.00	17,018,000.00	6,040,013.04	6,040,013.04	10,977,986.96
4100 TRANSFERENCIAS INTERNAS Y ASIGNACIONES AL SECTOR PÚBLICO	840,000.00	0.00	840,000.00	0.00	0.00	840,000.00
4400 AYUDAS SOCIALES	16,178,000.00	0.00	16,178,000.00	5,968,013.04	5,968,013.04	10,209,986.96
4800 DONATIVOS	0.00	0.00	0.00	72,000.00	72,000.00	-72,000.00
Bienes Muebles, Inmuebles e Intangibles	13,508,000.00	0.00	13,508,000.00	2,001,671.12	1,891,671.12	11,506,328.88
5100 MOBILIARIO Y EQUIPO DE ADMINISTRACIÓN	2,808,000.00	0.00	2,808,000.00	277,788.40	277,788.40	2,530,211.60
5200 MOBILIARIO Y EQUIPO EDUCACIONAL Y RECREATIVO	230,000.00	0.00	230,000.00	26,169.60	26,169.60	203,830.40
5400 VEHÍCULOS Y EQUIPO DE TRANSPORTE	8,000,000.00	0.00	8,000,000.00	1,447,400.00	1,337,400.00	6,552,600.00
5500 EQUIPO DE DEFENSA Y SEGURIDAD	1,750,000.00	0.00	1,750,000.00	0.00	0.00	1,750,000.00
5600 MAQUINARIA, OTROS EQUIPOS Y HERRAMIENTAS	720,000.00	0.00	720,000.00	250,313.12	250,313.12	469,686.88
Inversión Pública	97,547,528.00	-1,209,331.26	96,338,196.74	12,284,486.99	12,284,486.99	84,053,709.75
6100 OBRA PÚBLICA EN BIENES DE DOMINIO PÚBLICO	97,547,528.00	-1,209,331.26	96,338,196.74	12,284,486.99	12,284,486.99	84,053,709.75
Deuda Pública	30,661,404.00	0.00	30,661,404.00	993,915.23	993,915.23	29,667,488.77
9100 AMORTIZACIÓN DE LA DEUDA PÚBLICA	29,287,942.00	0.00	29,287,942.00	993,915.23	993,915.23	29,287,942.00
9200 INTERESES DE LA DEUDA PÚBLICA	1,373,462.00	0.00	1,373,462.00	0.00	0.00	379,546.77
Total del Gasto	700,000,000.00	781,818.74	700,781,818.74	318,702,438.87	315,799,579.90	382,079,379.87

Bajo protesta de decir verdad declaramos que los Estados Financieros y sus Notas son razonablemente correctos y responsabilidad del emisor.


C. MIGUEL-ÁNGEL SALAZAR RANGEL
PRESIDENTE MUNICIPAL


C. AROLDO JIMÉNEZ DE LA CRUZ
TESORERO MUNICIPAL

C. HERIBERTO ROLANDO TREVINO URBINA
SINDICO PRIMERO SUPLENTE



MUNICIPIO DE MONTEMORELOS, N.L.
 Estado Analítico del Ejercicio del Presupuesto de Egresos Detallado - LDF
 Clasificación Administrativa
 Del 1 de Enero al 30 de Septiembre de 2024
 (En pesos, con centavos)

Concepto	Aprobado (1)	Ampliaciones / (Reducciones) (2)	Modificado (3=1+2)	Devengado (4)	Pagado (5)	Subejercicio (6=3-4)
Gasto No Etiquetado	0.00	1,991,150.00	1,991,150.00	1,017,738.05	1,017,738.05	973,411.95
OBRAS PÚBLICAS	0.00	1,991,150.00	1,991,150.00	1,017,738.05	1,017,738.05	973,411.95
Gasto Etiquetado	700,000,000.00	-1,209,331.26	698,790,668.74	317,684,700.82	314,781,841.85	381,105,967.92
PRESIDENTE MUNICIPAL	39,351,820.00	0.00	39,351,820.00	13,037,210.37	12,822,076.80	26,314,609.63
SEGURIDAD PÚBLICA	99,273,384.00	0.00	99,273,384.00	50,289,145.96	49,645,322.30	48,984,238.04
SERVICIOS PÚBLICOS BÁSICO	139,313,050.00	0.00	139,313,050.00	125,646,901.82	125,055,166.74	13,666,148.18
DESARROLLO ECONOMICO Y TU	4,763,274.00	0.00	4,763,274.00	2,689,191.79	2,689,191.79	2,074,082.21
DESARROLLO INT DE LA FAM	47,387,103.00	0.00	47,387,103.00	16,766,354.03	16,423,138.37	30,620,748.97
SINDICOS	5,758,720.00	0.00	5,758,720.00	4,548,385.00	4,548,385.00	1,210,335.00
AYUNTAMIENTO	22,808,526.00	0.00	22,808,526.00	19,431,124.56	19,133,191.99	3,377,401.44
FINANZAS Y TESORERÍA	61,379,347.00	0.00	61,379,347.00	12,527,210.72	12,513,417.92	48,852,136.28
CONTRALORÍA	3,248,023.00	0.00	3,248,023.00	1,395,141.17	1,378,482.27	1,852,881.83
ADMINISTRACIÓN	55,327,072.00	0.00	55,327,072.00	36,807,933.59	36,429,445.54	18,519,138.41
DESARROLLO SOCIAL Y HUMAN	35,859,972.00	0.00	35,859,972.00	9,122,778.03	8,957,932.96	26,737,193.97
OBRAS PÚBLICAS	172,693,320.00	-1,209,331.26	171,483,988.74	22,364,876.97	22,133,147.33	149,119,111.77
SECRETARIA DESARROLLO URBANO Y ECOLOGIA	12,836,389.00	0.00	12,836,389.00	3,058,446.81	3,052,942.84	9,777,942.19
Total del Gasto	700,000,000.00	781,818.74	700,781,818.74	318,702,438.87	315,799,579.90	382,079,379.87

Bajo protesta de decir verdad declaramos que los Estados Financieros y sus Notas son razonablemente correctos y responsabilidad del emisor.

C. MIGUEL ÁNGEL SÁZAR RANGEL
 PRESIDENTE MUNICIPAL

C. AROLDO JIMENEZ DE LA CRUZ
 TESOERO MUNICIPAL

C. HERIBERTO ROLANDO TREVIÑO URBINA
 SINDICO PRIMERO SUPLENTE



MUNICIPIO DE MONTEMORELOS, N.L.
 Estado Analítico del Ejercicio del Presupuesto de Egresos Detallado - LDF
 Clasificación Funcional (Finalidad y Función)
 Del 1 de Enero al 30 de Septiembre de 2024
 (En pesos, con centavos)

Concepto	Aprobado (1)	Ampliaciones / (Reducciones) (2)	Modificado (3=1+2)	Devengado (4)	Pagado (5)	Subejercicio (6=3-4)
Gasto No Etiquetado	0.00	1,991,150.00	1,991,150.00	1,017,738.05	1,017,738.05	973,411.95
GOBIERNO	0.00	1,991,150.00	1,991,150.00	1,017,738.05	1,017,738.05	973,411.95
COORDINACIÓN DE LA POLÍTICA DE GOBIERNO	0.00	1,991,150.00	1,991,150.00	1,017,738.05	1,017,738.05	973,411.95
Gasto Etiquetado	700,000,000.00	-1,209,331.26	698,790,668.74	317,684,700.82	314,781,841.85	381,105,967.92
GOBIERNO	700,000,000.00	-1,209,331.26	698,790,668.74	317,684,700.82	314,781,841.85	381,105,967.92
COORDINACIÓN DE LA POLÍTICA DE GOBIERNO	700,000,000.00	-1,209,331.26	698,790,668.74	317,684,700.82	314,781,841.85	381,105,967.92
Total del Gasto	700,000,000.00	781,818.74	700,781,818.74	318,702,438.87	315,799,579.90	382,079,379.87

Bajo protesta de decir verdad declaramos que los Estados Financieros y sus Notas son razonablemente correctos y responsabilidad del emisor.

C. MIGUEL ÁNGEL SALAZAR RANGEL
 PRESIDENTE MUNICIPAL

C. AROLFO JIMENEZ DE LA CRUZ
 TESORERO MUNICIPAL

C. HERIBERTO ROLANDO TREVIÑO URBINA
 SINDICO PRIMERO SUPLENTE



MUNICIPIO DE MONTEMORELOS, N.L.
 Estado Analítico del Ejercicio del Presupuesto de Egresos Detallado - LDF
 Clasificación de Servicios Personales por Categoría
 Del 1 de Enero al 30 de Septiembre de 2024
 (En pesos, con centavos)

Concepto	Aprobado (1)	Ampliaciones / (Reducciones) (2)	Modificado (3=1+2)	Devengado (4)	Pagado (5)	Subejercicio (6=3-4)
Gasto No Etiquetado	0.00	0.00	0.00	0.00	0.00	0.00
Personal Administrativo y de Servicio Público	0.00	0.00	0.00	0.00	0.00	0.00
Magisterio	0.00	0.00	0.00	0.00	0.00	0.00
Servicios de Salud	0.00	0.00	0.00	0.00	0.00	0.00
Personal Administrativo	0.00	0.00	0.00	0.00	0.00	0.00
Personal Médico, Paramédico y afin	0.00	0.00	0.00	0.00	0.00	0.00
Seguridad Pública	0.00	0.00	0.00	0.00	0.00	0.00
Gastos asociados a la implementación de nuevas leyes federales o reformas a las mismas	0.00	0.00	0.00	0.00	0.00	0.00
Nombre del Programa o Ley 1	0.00	0.00	0.00	0.00	0.00	0.00
Nombre del Programa o Ley 2	0.00	0.00	0.00	0.00	0.00	0.00
Sentencias laborales definitivas	0.00	0.00	0.00	0.00	0.00	0.00
Gasto Etiquetado	237,278,454.00	0.00	237,278,454.00	136,585,478.65	135,681,525.45	100,692,975.35
Personal Administrativo y de Servicio Público	237,278,454.00	0.00	237,278,454.00	136,585,478.65	135,681,525.45	100,692,975.35
Magisterio	0.00	0.00	0.00	0.00	0.00	0.00
Servicios de Salud	0.00	0.00	0.00	0.00	0.00	0.00
Personal Administrativo	0.00	0.00	0.00	0.00	0.00	0.00
Personal Médico, Paramédico y afin	0.00	0.00	0.00	0.00	0.00	0.00
Seguridad Pública	0.00	0.00	0.00	0.00	0.00	0.00
Gastos asociados a la implementación de nuevas leyes federales o reformas a las mismas	0.00	0.00	0.00	0.00	0.00	0.00
Nombre del Programa o Ley 1	0.00	0.00	0.00	0.00	0.00	0.00
Nombre del Programa o Ley 2	0.00	0.00	0.00	0.00	0.00	0.00
Sentencias laborales definitivas	0.00	0.00	0.00	0.00	0.00	0.00
Total del Gasto	237,278,454.00	0.00	237,278,454.00	136,585,478.65	135,681,525.45	100,692,975.35

Bajo protesta de decir verdad declaramos que los Estados Financieros y sus Notas son razonablemente correctos y responsabilidad del emisor.

C. MIGUEL ANGEL SALAZAR RANGEL
 PRESIDENTE MUNICIPAL

C. AROLDO JIMENEZ DE LA CRUZ
 TESORERO MUNICIPAL

C. HERIBERTO ROLANDO TREVIÑO URBINA
 SINDICO PRIMERO SUPLENTE



MUNICIPIO DE MONTEMORELOS, N.L.

Resultado de Ingresos - LDF

Del 1 de Enero al 30 de Septiembre de 2024

(En pesos, con centavos)

Concepto	Año 5	Año 4	Año 3	Año 2	Año 1	Año del Ejercicio Vigente
1. Ingresos de Libre Disposición	313,620,199.09	354,318,592.53	334,959,934.66	345,224,420.57	368,514,323.01	389,021,460.49
IMPUESTOS	35,782,846.43	45,025,586.11	61,296,439.80	64,414,661.22	60,685,435.66	71,991,349.99
CONTRIBUCIONES DE MEJORAS	0.00	0.00	0.00	0.00	0.00	210,000.00
DERECHOS	13,408,851.56	10,882,007.69	21,258,673.28	21,430,701.53	28,142,256.95	37,846,502.96
PRODUCTOS	3,426,401.62	1,893,282.55	2,101,752.02	5,707,469.80	4,853,991.25	5,216,525.20
APROVECHAMIENTOS	4,352,745.56	5,979,710.91	4,163,290.91	3,926,478.49	6,660,489.68	5,255,996.04
PARTICIPACIONES	112,430,108.99	108,803,382.53	114,426,267.66	108,709,967.79	140,669,253.12	179,615,985.46
Incentivos Derivados de la Colaboración Fiscal	106,680,334.89	91,763,702.46	67,252,420.51	62,090,806.63	67,960,809.12	52,354,379.01
Transferencias y Asignaciones	0.00	0.00	0.00	0.00	0.00	0.00
Convenios	0.00	0.00	0.00	0.00	0.00	0.00
Otros Ingresos de Libre Disposición	37,538,910.04	89,970,920.28	64,461,090.48	78,944,335.11	59,542,087.23	36,530,721.83
2. Transferencias Federales Etiquetadas	70,510,019.48	64,975,900.24	63,622,423.04	74,263,517.64	80,584,439.62	88,220,802.84
Aportaciones	70,510,019.48	64,975,900.24	63,622,423.04	74,263,517.64	80,584,439.62	88,220,802.84
Convenios	0.00	0.00	0.00	0.00	0.00	0.00
Fondos Distintos de Aportaciones	0.00	0.00	0.00	0.00	0.00	0.00
Transferencias, Asignaciones, Subsidios y Subvenciones, y Pensiones y Jubilaciones	0.00	0.00	0.00	0.00	0.00	0.00
Otras Transferencias Federales Etiquetadas	0.00	0.00	0.00	0.00	0.00	0.00
3. Ingresos Derivados de Financiamientos	0.00	0.00	0.00	0.00	0.00	0.00
Ingresos Derivados de Financiamientos	0.00	0.00	0.00	0.00	0.00	0.00
4. Total de Resultados de Ingresos (4=1+2+3)	384,130,218.57	419,294,492.77	398,582,357.70	419,487,938.21	449,098,762.63	477,242,263.33
Datos Informativos						
1. Ingresos Derivados de Financiamientos con Fuente de Pago de Ingresos de Libre Disposición	0.00	0.00	0.00	0.00	0.00	0.00
2. Ingresos Derivados de Financiamientos con Fuente de Pago de Transferencias Federales Etiquetadas	0.00	0.00	0.00	0.00	0.00	0.00
3. Ingresos Derivados de Financiamientos (3=1+2)	0.00	0.00	0.00	0.00	0.00	0.00

Bajo protesta de decir verdad declaramos que los Estados Financieros y sus Notas son razonablemente correctos y responsabilidad del emisor.

C. MIGUEL-ANGEL SALAZAR RANGEL
PRESIDENTE MUNICIPAL

C. AROLD JIMÉNEZ DE LA CRUZ
TESORERO MUNICIPAL

C. HERIBERTO ROLANDO TREVIÑO URBINA
SÍNDICO PRIMERO SUPLENTE

MUNICIPIO DE MONTEMORELOS, N.L.
 Resultado de Egresos - LDF
 Del 1 de Enero al 30 de Septiembre de 2024
 (En pesos, con centavos)

Concepto	Año 5	Año 4	Año 3	Año 2	Año 1	Año del Ejercicio Vigente
Gasto No Etiquetado						
Servicios Personales	0.00	0.00	0.00	0.00	0.00	1,017,738.05
Materiales y Suministros	0.00	0.00	0.00	0.00	0.00	0.00
Servicios Generales	0.00	0.00	0.00	0.00	0.00	0.00
Transferencias, Asignaciones, Subsidios y Otras Ayudas	0.00	0.00	0.00	0.00	0.00	0.00
Bienes Muebles, Inmuebles e Intangibles	0.00	0.00	0.00	0.00	0.00	0.00
Inversión Pública	0.00	0.00	0.00	0.00	0.00	1,017,738.05
Inversiones Financieras y Otras Provisiones	0.00	0.00	0.00	0.00	0.00	0.00
Participaciones y Aportaciones	0.00	0.00	0.00	0.00	0.00	0.00
Deuda Pública	0.00	0.00	0.00	0.00	0.00	0.00
Gasto Etiquetado						
Servicios Personales	0.00	0.00	0.00	0.00	0.00	504,988,863.78
Materiales y Suministros	0.00	0.00	0.00	0.00	0.00	216,830,709.65
Servicios Generales	0.00	0.00	0.00	0.00	0.00	71,069,365.20
Transferencias, Asignaciones, Subsidios y Otras Ayudas	0.00	0.00	0.00	0.00	0.00	162,669,210.59
Bienes Muebles, Inmuebles e Intangibles	0.00	0.00	0.00	0.00	0.00	10,215,513.04
Inversión Pública	0.00	0.00	0.00	0.00	0.00	3,960,171.12
Inversiones Financieras y Otras Provisiones	0.00	0.00	0.00	0.00	0.00	36,671,368.95
Participaciones y Aportaciones	0.00	0.00	0.00	0.00	0.00	0.00
Deuda Pública	0.00	0.00	0.00	0.00	0.00	3,572,525.23
Total del Resultado de Egresos	0.00	0.00	0.00	0.00	0.00	506,006,601.83

Bajo protesta de decir verdad declaramos que los Estados Financieros y sus Notas son razonablemente correctos y responsabilidad del emisor.

 C. MIGUEL-ANGEL SALAZAR RANGEL PRESIDENTE MUNICIPAL	 C. AROLDO JIMÉNEZ DE LA CRUZ TESORERO MUNICIPAL
--	--


C. HERIBERTO ROLANDO TREVIÑO URBINA
 SINDICO PRIMERO SUPLENTE

Formato 8) Informe sobre Estudios Actuariales – LDF

MUNICIPIO DE MONTEMORELOS NUEVO LEÓN					
Informe sobre Estudios Actuariales - LDF					
	Pensiones y jubilaciones	Salud	Riesgos de trabajo	Invalidez y vida	Otras prestaciones sociales
Tipo de Sistema					
Prestación laboral o Fondo general para trabajadores del estado o municipio					
Beneficio definido, Contribución definida o Mixto					
Población afiliada					
Activos	599		599	599	599
Edad máxima	94		94	94	94
Edad mínima	18		18	18	18
Edad promedio	43		43	43	43
Pensionados y Jubilados	69		69	0	0
Edad máxima	90		90	0	0
Edad mínima	37		37	0	0
Edad promedio	62		62	0	0
Beneficiarios					
Promedio de años de servicio (trabajadores activos)	7.62		7.62	7.62	7.62
Aportación individual al plan de pensión como % del salario	0%		0%	0%	0%
Aportación del ente público al plan de pensión como % del salario	0%		0%	0%	0%
Crecimiento esperado de los pensionados y jubilados (como %)	1.74%		1.36%	0%	NA
Crecimiento esperado de los activos (como %)	1.0116%		1.0116%	1.0116%	1.0116%
Edad de Jubilación o Pensión	26.72		42.54	0%	0
Esperanza de vida	51.70		37.02	0%	0
Ingresos del Fondo					
Ingresos Anuales al Fondo de Pensiones					
Nómina anual					
Activos	101,497,160.40		101,497,160.40	101,497,160.40	101,497,160.40
Pensionados y Jubilados	15,551,084.94		5,548,871.27		
Beneficiarios de Pensionados y Jubilados					
Monto mensual por pensión					
Máximo	73,652.07		24,078.53		
Mínimo	7,463.07		3,435.86		
Promedio	18,781.50		9,633.46		
Monto de la reserva					
Valor presente de las obligaciones					
Pensiones y Jubilaciones en curso de pago	165,752,324.60		48,334,864.94		5,132,495.48
Generación actual	610,652,953.20		12,137,767.32		56,387,418.56
Generaciones futuras	922,848,502.51		60,150,567.07		144,926,914.19
Valor presente de las contribuciones asociadas a los sueldos futuros de cotización X%					
Generación actual					
Generaciones futuras					
Valor presente de aportaciones futuras					
Generación actual					
Generaciones futuras					
Otros Ingresos					
Déficit/superávit actuarial					
Generación actual	776,405,277.80		60,472,632.26	44,397,969.70	61,519,914.04
Generaciones futuras	922,848,502.51		60,150,567.07	165,265,409.46	144,926,914.19

Periodo de suficiencia				
Año de descapitalización	2020	2020	2020	2020
Tasa de rendimiento	2.00%	2.00%	2.00%	2.00%
Estudio actuarial				
Año de elaboración del estudio actuarial	2020	2020	2020	2020
Empresa que elaboró el estudio actuarial	VALUACION ES ACTURIALES DEL NORTE, S.C.	VALUACION ES ACTURIALES DEL NORTE, S.C	VALUACION ES ACTURIALES DEL NORTE, S.C	VALUACIONES ACTURIALES DEL NORTE, S.C

Bajo protesta de decir verdad declaramos que los Estados Financieros y sus Notas son razonablemente correctos y responsabilidad del emisor.



C. Miguel Ángel Salazar Rangel
Presidente Municipal



C. Heriberto Rolando Treviño Urbina
Síndico Primero Suplente



C. Aroldo Jiménez de la Cruz
Tesorero Municipal


MUNICIPIO DE MONTEMORELOS, N.L.

Informe de Avance de Gestión Financiera


ENDEUDAMIENTO NETO

Del 01 de Enero al 30 de septiembre de 2024

Identificación del Crédito o Instrumento	Colocación		Amortización	Endeudamiento neto
	A	B		
Créditos Bancarios				
NO APLICA				
Total de Créditos Bancarios	0	0		0
Otros Instrumentos de Deuda				
Total de otros Instrumentos de Deuda	0	0		0
TOTAL	0	0		0


 LIC. MIGUEL ÁNGEL SALAZAR RANGEL
 PRESIDENTE MUNICIPAL


 C.P. AROLDÓ JIMENEZ DE LA CRUZ
 TESORERO MUNICIPAL


 C. HERIBERTO ROLANDO TREVINO URBINA
 SINDICO PRIMERO SUPLENTE


MUNICIPIO DE MONTEMORELOS, N.L.


Informe de Avance de Gestión Financiera

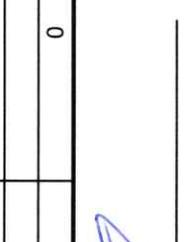
Intereses de la Deuda

Del 01 de Enero al 30 de septiembre de 2024

Identificación del Crédito o Instrumento	Devengados	Pagados
Créditos Bancarios		
NO APLICA		
Total de Créditos Bancarios	0	0
Otros Instrumentos de Deuda		
Total de otros Instrumentos de Deuda	0	0
TOTAL	0	0


LIC. MIGUEL ÁNGEL SALAZAR RANGEL
 PRESIDENTE MUNICIPAL


C.P. AROLDO JIMENEZ DE LA CRUZ
 TESORERO MUNICIPAL


C. HERIBERTO ROLANDO TREVIÑO URBINA
 SINDICO PRIMERO SUPLENTE